Dengue Assistência de Enfermagem





Vírus da Dengue

- Vírus RNA, gênero flavivírus;
- 4 Sorotipos: DEN-1; DEN-2; DEN-3; DEN-4;
- Todos sorotipos podem causar doença grave;
- Imunidade temporária e parcial a outros sorotipos e permanente ao sorotipo que causou a doença.







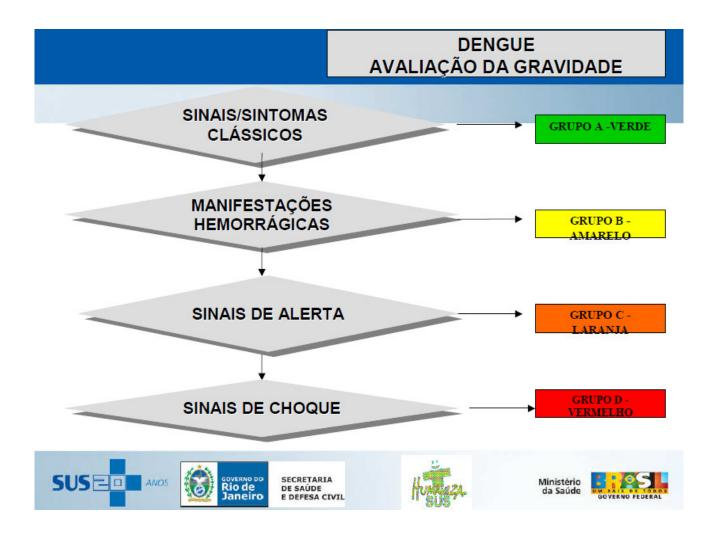
Vírus da Dengue

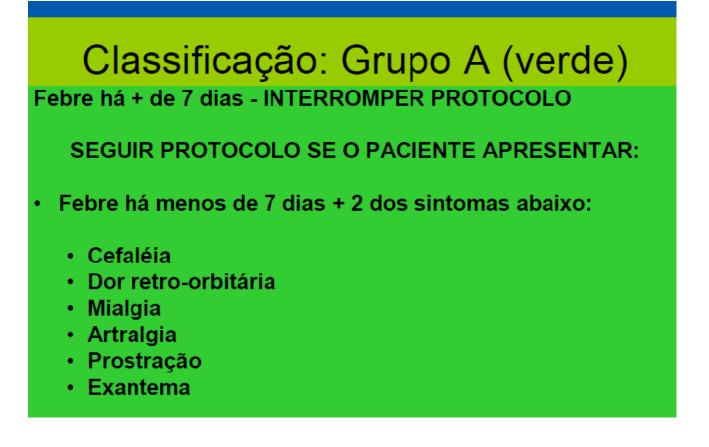
- **Transmissão:** Ciclo: ser humano→ mosquito→ ser humano
- Período de Incubação:
 03 a 15 dias sendo em média 5 a 6 dias
- Período de transmissibilidade; Período intrínseco → ocorre no ser humano (período de viremia) Período extrínseco → ocorre no vetor (multiplicação em 8 a 12 dias nas glândulas salivares do mosquito sendo capaz de transmitir a doença até o final de sua vida (6 a 8 semanas)

Vírus da Dengue

Formas de apresentação:

- Infecção inaparente;
- Dengue Clássico (DC);
- Febre Hemorrágica da Dengue (FHD);
- Síndrome do Choque da Dengue (SCD).





Classificação: Grupo A (verde)

ATENÇÃO COM GRUPOS ESPECÍFICOS:

Gestante Idoso Hipertensão Cardiopatia Bronquite Crônica Doença Clorido-péptica Criança Diabetes Doença Renal Doença Hematológica Doença Auto-imune

Prova do Laço Negativa:

Adulto - Menos de 20 petéquias / quadrado Criança - Menos de 10 petéquias / quadrado

Classificação: Grupo B (amarelo)

MANIFESTAÇÕES HEMORRÁGICAS

espontâneas ou induzidas, sem sinais de alarme:

- Petéquia;
- Equimose;
- Sangramento de mucosas (epistaxe e gengivorragia);
- Hemorragia espontânea pelos locais de punção venosa;
- Plaquetas < 100 mil/mm^{3.}

Classificação: Grupo B (amarelo) Prova do Laço Positiva:

- Adulto Mais de 20 petéquias / quadrado
- Criança Mais de 10 petéquias / quadrado

Conduta Médica Grupo B

- Hidratação oral supervisionada ou parenteral –<u>Adultos</u> 80 mL/Kg/dia (1/3 SF 0,9% + 2/3 SG)
 inicial 25ml/kg em 4 a 6h
 - -<u>Crianças</u>
 - 50mL/Kg em 4 a 6h SF

Sob supervisão da enfermagem!

Conduta Médica Grupo B

Internar se:

- Hemorragia importante
- Sinais de alarme
- Hidratação adequada + ↑ Ht
- Plaquetas < 20 000 / mm³
- Avaliação clínica + laboratorial a cada 24h

Classificação: Grupo C (laranja)

Sinais de alerta, sem hipotensão:

- Dor abdominal intensa e contínua
- Vômitos persistentes
- Lipotímia
- Hipotensão postural
- Irritabilidade
- Sonolência
- Hemetêmese / Melena
- Diminuição da diurese
- Diminuição abrupta da temperatura
- Hipotermia
- Desconforto respiratório
- Queda abrupta de plaquetas
- Aumento repentino de Ht



Classificação: Grupo D (vermelho)

Sinais de Choque:

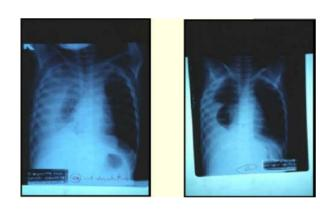
- Hipotensão arterial;
- Pressão arterial convergente (PA diferencial < 20 mmHg);
- Estremidades frias;
- Cianose;
- Pulso rápido e fino;
- Enchimento capilar lento (> 2 segundos).







Febre Hemorrágica da Dengue / Síndrome do Choque da Dengue







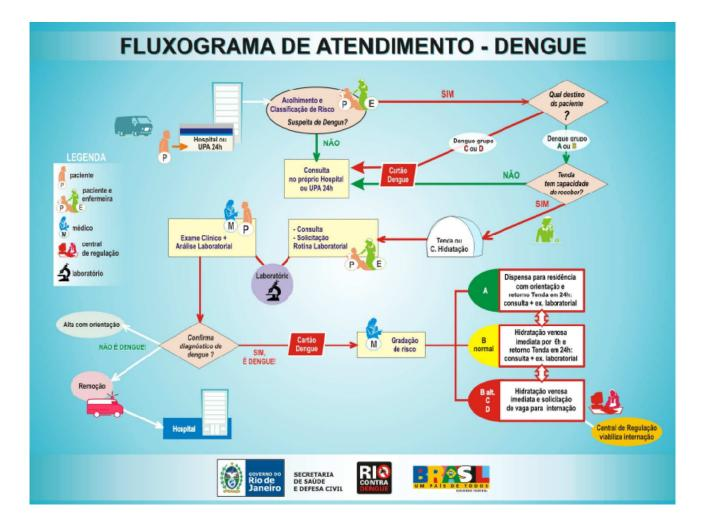






Febre Hemorrágica da Dengue / Síndrome do Choque da Dengue





Cartão DENGUE

Procure a Unidade de Saúde mais j Unidade de Referência indicada em se dos seguintes SINAIS DE ALERTA:	próxima de sua residência ou a :u cartão caso apareça um ou mais	SUS Sus de Stock
 Diminuição repentina da febre Dor muito forte na barriga Sangramento de nariz, boca ou outros tipos de hemorragias 	 Vômitos freqüentes ou com sangue Dificuldade de respirar Agitação ou muita sonciência 	CARTÃO DO USUÁRIO ACOMPANHAMENTO AMBULATORIAL – DENO
 Tontura quando muda de posição 	 Suor frio Pontos ou manchas vermelhas ou roxas na pele 	Nome completo:
Recomendações: • Tomar muito líquido: água, suco de fr e águade coco. • Permanecer em repouso. • As mulheres com dengue devem cont		Data de nascimento: / / Endereço:
Sal de cozinha — Soro caseiro Açúcar — Água potável —	2 colheres (sona)	Unidade de Saúde
Unidade de Referência		Apresente este cartão sempre que retornar à Unidade de S